

合格者ポータルシステムからの入学者情報等の登録について

○入学者情報等の入力について

生産工学部では、合格者ポータルシステム (<https://apply.cit.nihon-u.ac.jp>) にて、入学手続き時に入学者情報等入力や写真の登録をお願いしております。入力締切までにご登録をお願いいたします。

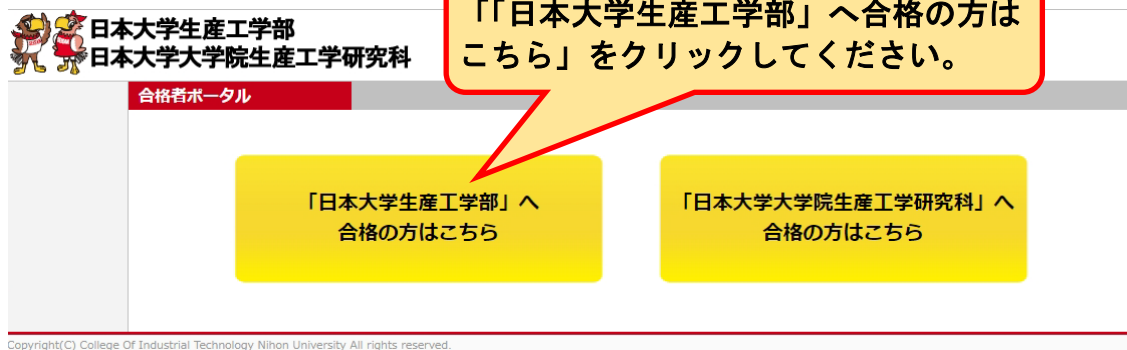
なお、合格者ポータルシステムはWindows PCでの入力を推奨しております。推奨環境を満たさないPC及びスマートフォンやタブレットによる操作は対象外となりますので、あらかじめご了承ください。

URL : <https://apply.cit.nihon-u.ac.jp>

入力締切：書類提出締切日と同日

※締切日の確認は[こちら](#)から

○学部・大学院選択画面



日本大学生産工学部
日本大学大学院生産工学研究科

合格者ポータル

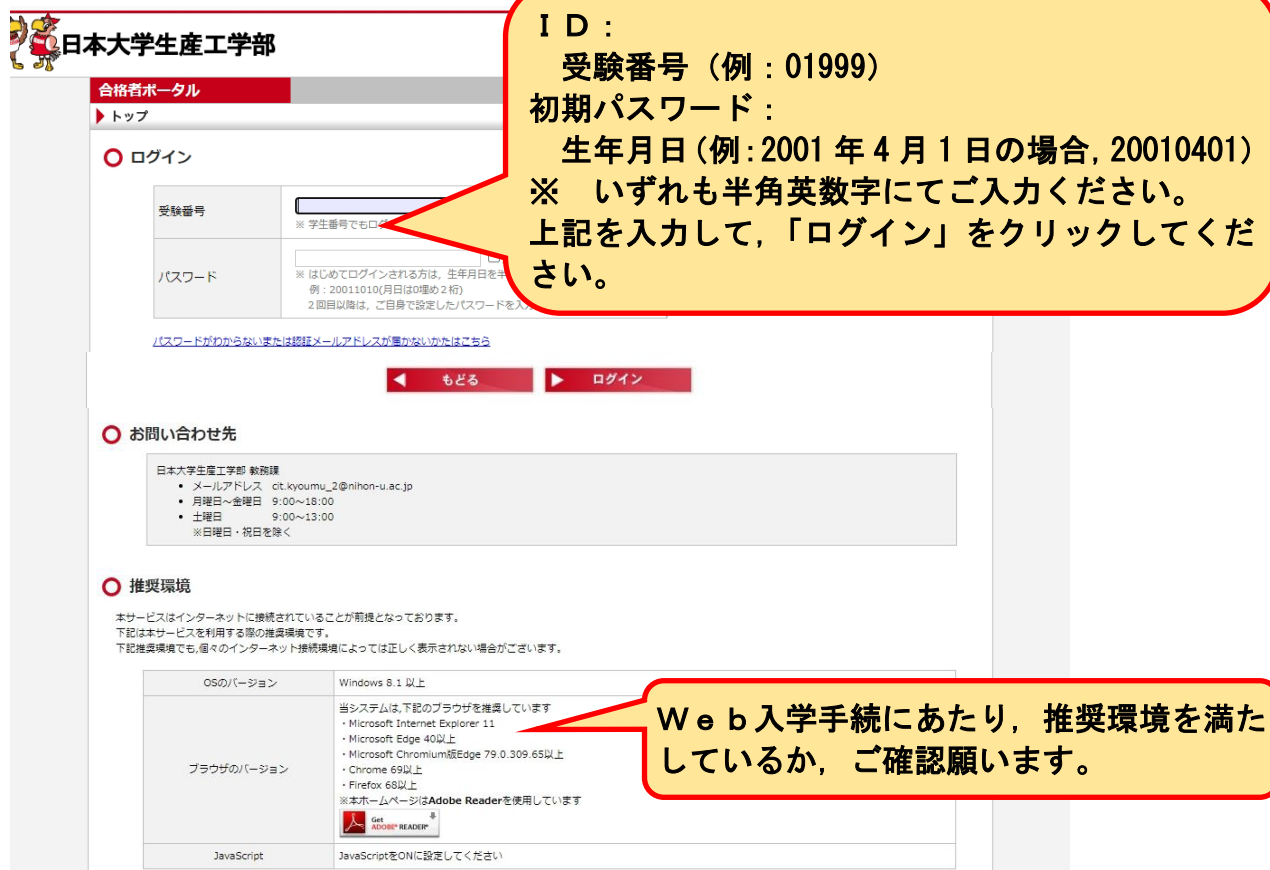
「日本大学生産工学部」へ合格の方は
こちら」をクリックしてください。

「日本大学生産工学部」へ合格の方はこちら

「日本大学大学院生産工学研究科」へ合格の方はこちら

Copyright(C) College Of Industrial Technology Nihon University All rights reserved.

○トップ画面（ログイン画面）



日本大学生産工学部

合格者ポータル

トップ

ログイン

受験番号

パスワード

※ 受験番号でもログインできます

※ はじめてログインされる方は、生年月日を登録してください
例：20011010(月日は0埋め2桁)
2回目以降は、ご自身で設定したパスワードを入力してください

パスワードがわからないまたは認証メールアドレスがわからない場合はこちら

もどる ログイン


お問い合わせ先

日本大学生産工学部 教務課

- メールアドレス cit.kyomu_2@nihon-u.ac.jp
- 月曜日～金曜日 9:00～18:00
- 土曜日 9:00～13:00
- ※日曜日・祝日を除く

推奨環境

本サービスはインターネットに接続されていることが前提となっております。
下記は本サービスを利用する際の推奨環境です。
下記推奨環境でも、個々のインターネット接続環境によっては正しく表示されない場合がございます。

OSのバージョン	Windows 8.1 以上
ブラウザのバージョン	当システムは、下記のブラウザを推奨しています ・ Microsoft Internet Explorer 11 ・ Microsoft Edge 40以上 ・ Microsoft Chromium版Edge 79.0.309.65以上 ・ Chrome 69以上 ・ Firefox 68以上 ※本ホームページはAdobe Readerを使用しています 
JavaScript	JavaScriptをONに設定してください

Web入学手続きにあたり、推奨環境を満たしているか、ご確認願います。

○パスワード設定（初回のみ）

合格者ポータル 令和4年度

▶ トップ

パスワード設定

○ パスワード設定

はじめにパスワードを設定します
パスワード設定以後のログインは、受験番号と

氏名（漢字） 氏 名

パスワード 4～8桁の半角英数字で設定してください

パスワード確認

◀ もどる ▶ 登録

名前を確認の上、変更したいパスワードを入力し、「登録」をクリックしてください。

合格者ポータル

▶ トップ

パスワード設定

○ パスワード設定

✓ パスワードの設定が完了しました。
あなたの設定したパスワードは「 」です。

▶ メールアドレス認証

○認証メールアドレスの設定（初回のみ）

合格者ポータル 令和4年度

▶ トップ

認証用メールアドレス設定

○ 認証用メールアドレス設定

認証用メールアドレスを登録してください。
登録したメールアドレス宛に認証用のURLを記載したメールを送信します。
認証完了後、再度ログインしてください。Web入学手続き完了後、再度ログインしてください。

認証用メールアドレス ※半角入力

◀ もどる ▶ 登録

通知を受信したいメールアドレスを入力し、「登録」をクリックしてください。

合格者ポータル 令和3年度

▶ トップ

入学手続きログイン > 認証用メールアドレス設定

前回ログイン日時 前回ログインなし ▶ ログアウト

○ 認証用メールアドレス設定

✓ メールアドレス認証用のメールを送信しました。
メールアドレス認証完了後再度ログインしてください。

○認証メールアドレスの設定（初回のみ）（続き）

メールアドレス認証用URLをお送りします（日本大学生産工学部）

1 件のメッセージ

2021年3月2日 20:24

To:

様

日本大学生産工学部入学手続システムメールアドレス認証用URL
下記URLをクリックしメールアドレス認証処理を行ってください。

受信したメールを確認し、メールアドレス認証用URLをクリックしてください。

メールアドレス認証用URL

<http://apply.cit.nihon-u.ac.jp/college/ps/EmailAuth/Index/U8JC7XVMO6ean7VPzjpE%252fQ%253d%253d>

このメールは「送信専用」のため返信できません。
ご不明な点がございましたら、以下までお問い合わせください。

=====

日本大学生産工学部 教務課

メールアドレス: cit.kyoumu_2@nihon-u.ac.jp

=====

合格者ポータル

▶ トップ

メールアドレス認証

○ メールアドレス認証

メールアドレスの認証が完了しました。

認証が完了したら、「ログイン画面へ」をクリックしてください。

▶ ログイン画面へ

○個人情報の取扱い等への同意・誓約（初回のみ）

合格者ポータル

令和3年度

▶ トップ

各種情報の取扱い等に係るご案内

前回ログイン日時 2021/12/11 15:24

▶ ログアウト

○ 「個人情報の取扱い」「要配慮個人情報について」「学則」に係るご案内

「個人情報の取扱い」「要配慮個人情報について」

【学校法人日本大学における個人情報の取扱いについて】

学校法人日本大学は、「個人情報保護法」及び「日本大学個人情報取扱規程」並びに「日本大学における個人情報の取扱いに関するガイドライン」に

【要配慮個人情報について】

学生本人の修学上の健康管理及び不慮の事故や病気等への対応のため、「要配慮個人情報」を取得します。

「日本大学学則」「日本大学短期大学部学則」

以下の学則を確認してください。

[「日本大学学則」](#)・[「日本大学短期大学部学則」](#)

誓約・同意

お読みいただき、チェックボックスをクリックしてください。

「個人情報の取扱い」「要配慮個人情報について」の内容に同意するとともに、在学中は学則を遵守することを誓約します。（期日までに提出しなかった場合は入学を許可しない場合があります）に同意する場合は、以下のチェックボックスにチェックを入れ、「ログイン」ボタンをクリックしてください。

☐ 「個人情報の取扱い」「要配慮個人情報について」の内容に同意し、在学中は、学則を遵守することを誓約します。

○ 合格者ポータルシステムでの情報伝達に係るご案内

合格者ポータルシステムでの情報伝達に係るご案内

日本大学生産工学部では、合格者ポータルシステムにて、入学までの情報伝達を迅速かつ正確に行うため、直接的に生じた損失に関し、日本大学生産工学部では、一切責任を負うこととします。

お読みいただき、チェックボックスをクリックしてください。

☐ 上記内容に同意します。

▶ 次へ

両方のチェックボックスを選択し、「次へ」をクリックしてください。

○入学手続状況確認画面

合格者ポータル
トップ
入学手続 - ①

大学からの新しいお知らせ
がある場合に表示されます。

令和3年度

入学手続 - ①

※ 新しいお知らせがあります

本人基本情報

氏名(漢字)	氏 名	氏名(カナ)	氏 名
認証用メールアドレス			
試験方式	学校推薦型選抜 指定校制(普通科)		
受験番号			
学科	創生デザイン学科		

入学者情報入力・学生証写真データの登録が完了すると手続状況に
入力もしくは登録完了日が入ります。

Web手続状況

入学者情報等入力
☐ 未入力
☒ 入力完了日(2021/03/28)
☐ 入力更新日

学生証用写真データ登録
☒ 未登録
☐ 登録完了日
☐ 登録更新日

▶ 入学者情報等入力へ
▶ 学生証用写真データ登録

お知らせ(直近5件)

未読 [2021年12月11日 14時28分] 送信部署 学部テスト [テスト送信②](#)

既読 [2021年12月11日 13時43分] 送信部署 学部システム [テスト送信①](#) 「添付あり」

[お知らせ一覧](#)

学生番号

学生番号	3月下旬案内予定
学生番号通知メール	
学生番号通知及び入稿許可証	

大学からのお知らせが表示されます。
(直近5件分)
お知らせ一覧をクリックするとすべての
お知らせを見ることができます。

ポータルシステムID・パスワード及び日本大学メールアドレス・パスワード

ポータルシステムID	3月下旬公開予定
日本大学メールアドレス (NU-MailG)	
ポータルシステムID・ PASS及び 日本大学メールアドレス・ PASS通知メール	
ポータルシステムID・ PASS及び 日本大学メールアドレス・ PASS通知	

○入学手続－入学者情報等入力

▶ トップ

学科選択 > 入学手続 - ① > 入学手続 - ②

○ 入学手続 - ②

以下の入学者情報を手続期限までに必ず登録してください

▶ 本人情報	(氏名(ローマ字)や本籍地等を入力してください)
▶ 既往歴情報	(これまでにかかった病気等を入力してください)
▶ 保証人情報	(保証人の情報を入力してください)
▶ 緊急時連絡先情報	(緊急時に連絡が取れる方の情報を入力してください)
▶ 家族構成情報	(家族構成の情報を入力してください)

▶ 一時保存する ▶ Web登録確認

・現在入力中の情報を一時的に保存いたします。
 ※一時保存されたデータは大学に送信されません。
 あくまで入力情報の一時的な保存情報となりますので、お気をつけください

すべての項目の入力が完了したら「Web登録確認」をクリックし、確認画面にて、登録内容を確認し、登録ボタンをクリックして、登録を完了してください。

上記登録は

書類提出締切日と同日

までに行ってください。

登録完了以降に住所変更が発生する場合は、3月中旬まで入学者情報等入力にて、変更した上で上書き保存することができます。

○入学手続－学生証用写真登録

▶ トップ

学科選択 > 入学手続 - ① > 学生証用写真

前回ログイン日時 2021/10/06 15:36 ▶ パスワード変更 ▶ ログアウト

○ 学生証用画像

ファイルを選択 選択されていません

写真の注意事項
 この写真をもとに学生証を作成します。入学時より在学期間中継続して使用しますので、学生証を適用での写真は選んでください。

写真の必要事項

- ・サイズはタテ4対ヨコ3です。
1280×1024程度の大きさに撮影してください。
それ以外の比率ですと歪んで表示されます。
- ・正面、無帽、無背景のもの

写真として不適当な例

- ・顔が横向きなもの
- ・無背景でないもの
- ・正常時の顔貌と著しく異なるもの
- ・背景に影のあるもの
- ・ピンボケや手振れにより不鮮明なもの
- ・帽子、サングラスをかけ人物を特定できないもの
- ・上記詳細は<http://www.kojinbanqo-card.go.jp/kofushinse-checkpoint/>にて確認

ファイルサイズ
 3MB以内でアップロードしてください。

画像形式
 JPEG, GIF, PNG

※不適当な例に該当する写真にて手続が行われた場合には、写真に再提出をお願いする場合があります。
 ※アップロードした写真をサムネイルで必ず確認してください。
 ※手続締切間近は大変込み合います。写真アップは早めの実施してください。

▶ メインページ ▶ 登録

注意事項や必要事項等をよくお読みいただき、準拠した画像データを「ファイルを選択」に登録した上で、「登録」をクリックし、登録を完了してください。

上記登録は

書類提出締切日と同日

までに行ってください。

登録完了以降に写真も発生する場合は、3月中旬まで学生証用写真データ登録にて、変更したい写真データへ上書き保存することができます。

○お知らせ機能

お知らせが掲載されると認証メールアドレス宛に以下のようなお知らせ通知が届きます。
詳細を合格者ポータルシステムより確認してください。

件名 合格者ポータルシステムからのお知らせ通知（日本大学生産工学部）
宛先 本署

日本大学生産工学部合格者ポータルシステムに
以下のお知らせが掲載されましたので、通知いたします。
詳細は日本大学生産工学部合格者ポータルシステムに
ログインしてご確認ください。

件名：〇〇について [添付あり]
送信部署：教務課

=====

日本大学生産工学部 教務課
メールアドレス：cit.kyoumu_2@nihon-u.ac.jp

=====

合格者ポータル 令和3年度

トップ

入学手続 - ①

お知らせ

お知らせ(直近5件)

未読 [2021年12月11日 14時28分] 送信部署 学部テスト [テスト送信②](#)

既読 [2021年12月11日 13時43分] 送信部署 学部システム [テスト送信①](#) 「添付あり」

[お知らせ一覧](#)

お知らせ(未読)

01 送信日時 2021年12月11日 14時28分 送信部署 学部テスト 件名 [テスト送信②](#)

お知らせ(既読)

01 送信日時 2021年12月11日 13時43分 送信部署 学部システム 件名 [テスト送信①](#) 「添付あり」

[メインページ](#)

合格者ポータル 令和3年度

トップ

入学手続 - ① > お知らせ

お知らせ詳細

送信日時 2021年12月11日 13時43分 送信部署 学部システム 件名 [テスト送信①](#)

本文

テスト

添付ファイル

[20211201お知らせ機能.pdf](#)

問い合わせ先

日本大学生産工学部
〒275-8575 千葉県習志野市泉町1-2-1
TEL 047-474-2221 / FAX 047-474-2954

[お知らせページ](#)

○パスワード及び認証メールアドレス初期化方法

合格者ポータル 令和4年度

▶ トップ

○ ログイン

受験番号もしくは
学生番号

パスワード

※ はじめてログインされる場合は、パスワードを入力してください。
例：20011010(月日)
2回目以降は、パスワードを入力する必要があります。

[パスワードがわからないまたは認証メールアドレスが届かないかたはこちら](#)

「パスワードがわからないまたは認証メールアドレスが届かないかたはこちら」をクリックしてください。

合格者ポータル 令和4年度

▶ トップ

パスワード及び認証用メールアドレス初期化手続

○ パスワード及び認証用メールアドレス初期化手続

受験番号と生年月日入力してください。
該当の学生のパスワード及び認証用メールアドレスを初期化します。

受験番号

生年月日

※ 生年月日を半角数字で入力してください。
例：20011010(月日は0埋め2桁)

もどる 確認

受験番号と生年月日を入力し、「確認」をクリックしてください。

合格者ポータル 令和4年度

▶ トップ

パスワード及び認証用メールアドレス初期化手続

○ パスワード及び認証用メールアドレス初期化手続

該当学生の「パスワード」及び「認証メールアドレス」を確認し、よろしければ初期化ボタンをクリックしてください。

受験番号

07011

氏名(漢字)

氏 生産 名 太郎

もどる 初期化

受験番号と氏名を確認し、「初期化」をクリックしてください。

合格者ポータル 令和4年度

▶ トップ

パスワード及び認証用メールアドレス初期化手続

○ パスワード及び認証用メールアドレス初期化手続完了

パスワード及び認証用メールアドレスの初期化手続が完了しました。

もどる

「もどる」をクリックし、ログインから初回登録をやりなおしてください。

○FAQ

- ・パスワードを忘れてしまった。
⇒パスワード及び認証メールアドレス初期化方法にて、初期化をし、再登録してください。
- ・認証メールアドレスの手続でメールが届かない。
⇒受信されるメールアドレスにて、PCからのメールが受信できるようになっているかご確認ください。その後、パスワード及び認証メールアドレス初期化方法にて、初期化をし、再登録してください。
- ・入学者情報等入力や学生証用写真登録で登録ボタンが押せない。
⇒スマートフォンもしくはタブレットで登録を行っている場合に起こることがございます。推奨環境を満たしたパソコンにて登録をお願いいたします。